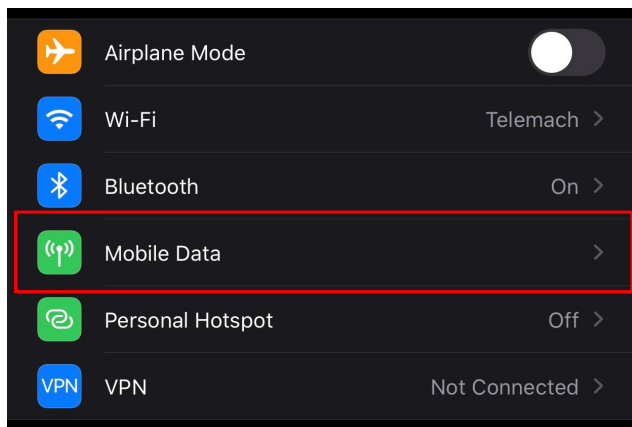


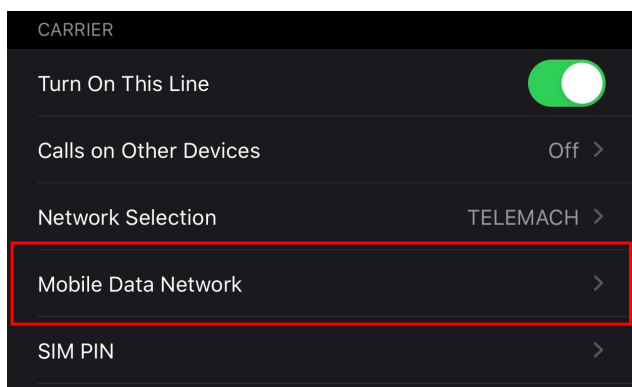
**telemach**

**NASTAVITVE  
DOSTOPNE TOČKE  
IN NAČINA DOSTOPA  
DO OMREŽJA ZA  
NAPRAVE APPLE**

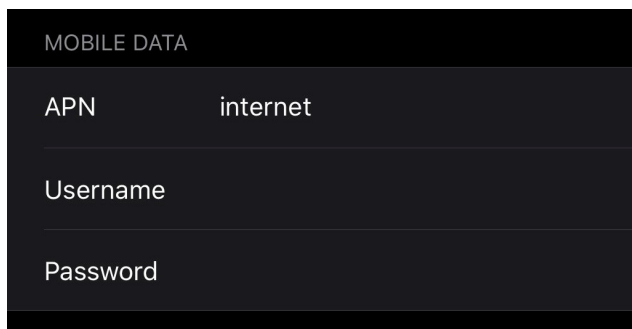
1. Odprite meni z nastavitvami.
2. V nastavitvah izberite možnost **Mobile Data**.



3. Izberite **Mobile Data Network**.

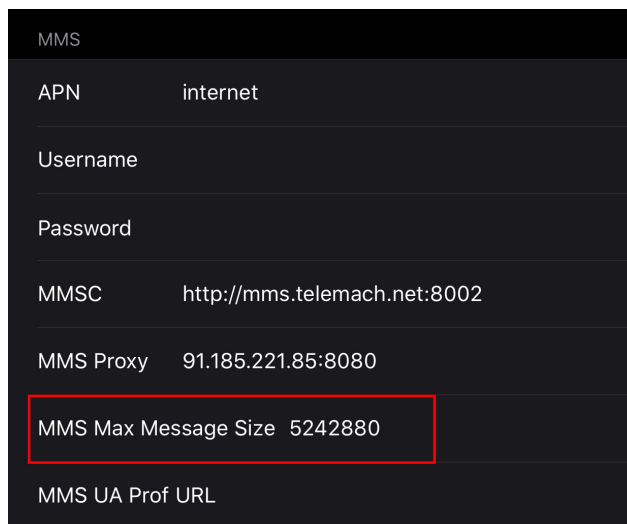


4. Vpišite podatke za točko **APN**: Mobile Data:

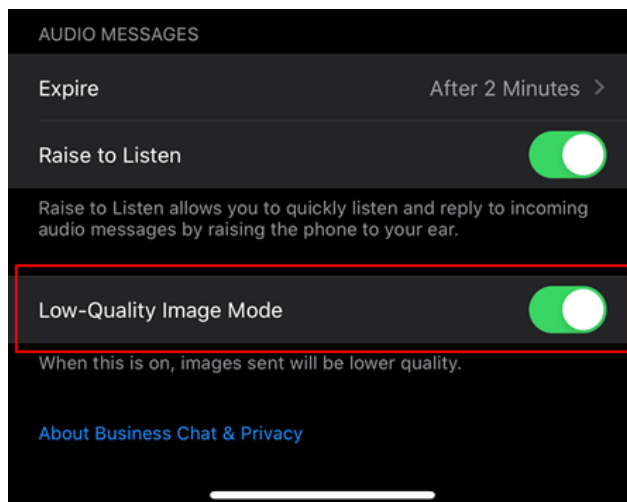


### MMS:

APN: internet  
 MMSC: http://mms.telemach.net:8002  
 MMS proxy: 91.185.221.85:8080  
 MMS Max Message Size 5242880



5. V nastavitvah sporočil **MESSAGES**, ki jih najdete pod Settings / Messages priporočamo vklop možnosti **Low-Quality Image Mode ON**:



6. Po vnosu podatkov priporočamo, da napravo ponovno zaženete (**Restart**).

**OPOZORILO** Nastavitve se med modeli in različnimi verzijami operacijskega sistema lahko razlikujejo.